
Phần mềm Quản lý hồ sơ cán bộ, công chức, viên chức

Hướng dẫn Báo cáo

Dành cho: Cán bộ tổ chức

TRUNG TÂM CÔNG NGHỆ THÔNG TIN
VÀ TRUYỀN THÔNG ĐÀ NẴNG



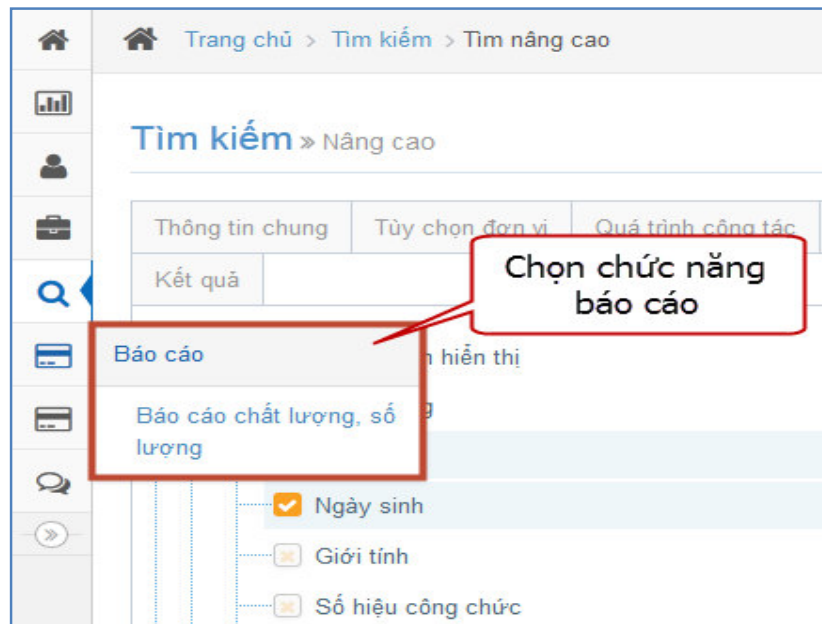
Đà Nẵng, ngày 22 tháng 12 năm 2020

MỤC LỤC

1	Báo cáo chất lượng, số lượng	3
2	Báo cáo tăng giảm biên chế, báo cáo lương	5
2.1	Biên chế công chức	6
2.2	Biên chế viên chức	7
2.3	Báo cáo lương	9
3	Báo cáo phường xã và các báo cáo khác	10

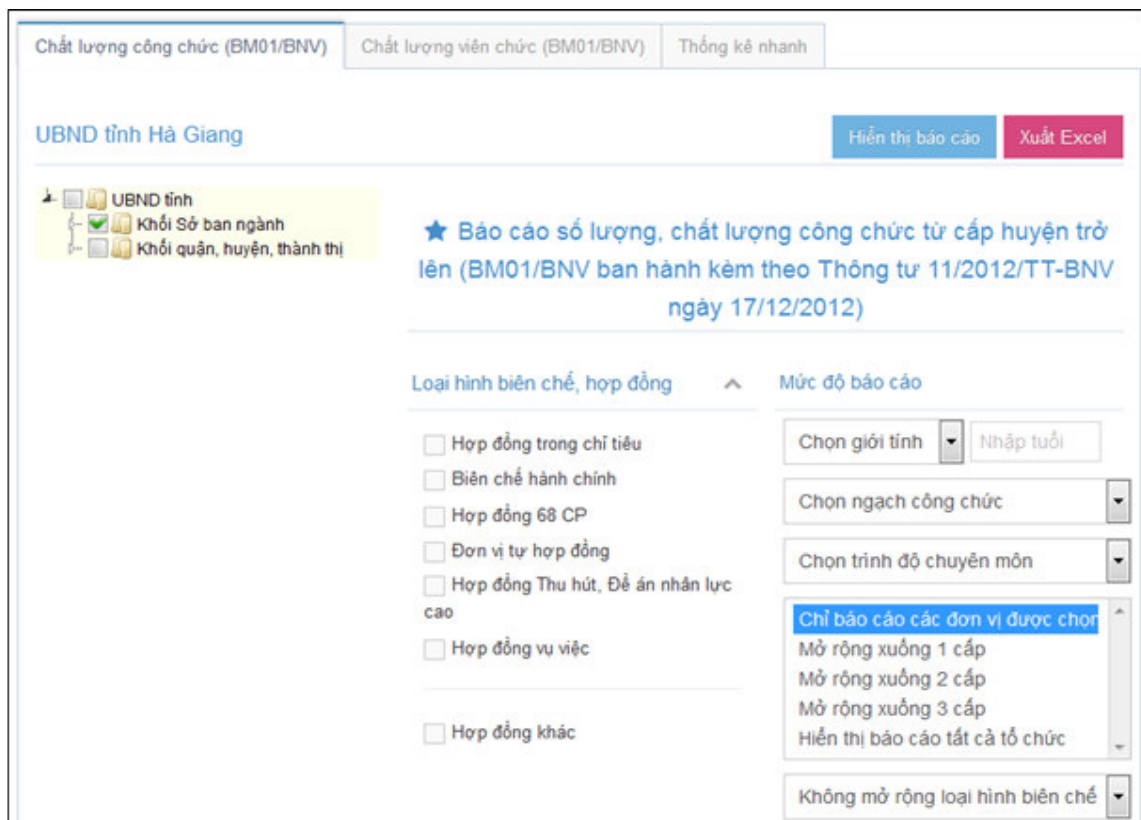
1 Báo cáo chất lượng, số lượng

Hệ thống cung cấp nhiều báo cáo khác nhau. Cán bộ tổ chức của cơ sở (CBTCCS) có thể bấm chọn menu “Báo cáo chất lượng, số lượng” như hình dưới đây.



Hình 1: Chọn menu báo cáo chất lượng CBCCVC

Hệ thống hiển thị như hình bên dưới.



Hình 2: Báo cáo chất lượng CBCCVC

Có thể chọn các thẻ báo cáo “Chất lượng công chức”, “Chất lượng viên chức”, “Thống kê nhanh” để xem các loại báo cáo khác nhau.

Để xem báo cáo, thực hiện các bước như hình dưới đây:

Hình 3: Các bước xem báo cáo chất lượng công chức

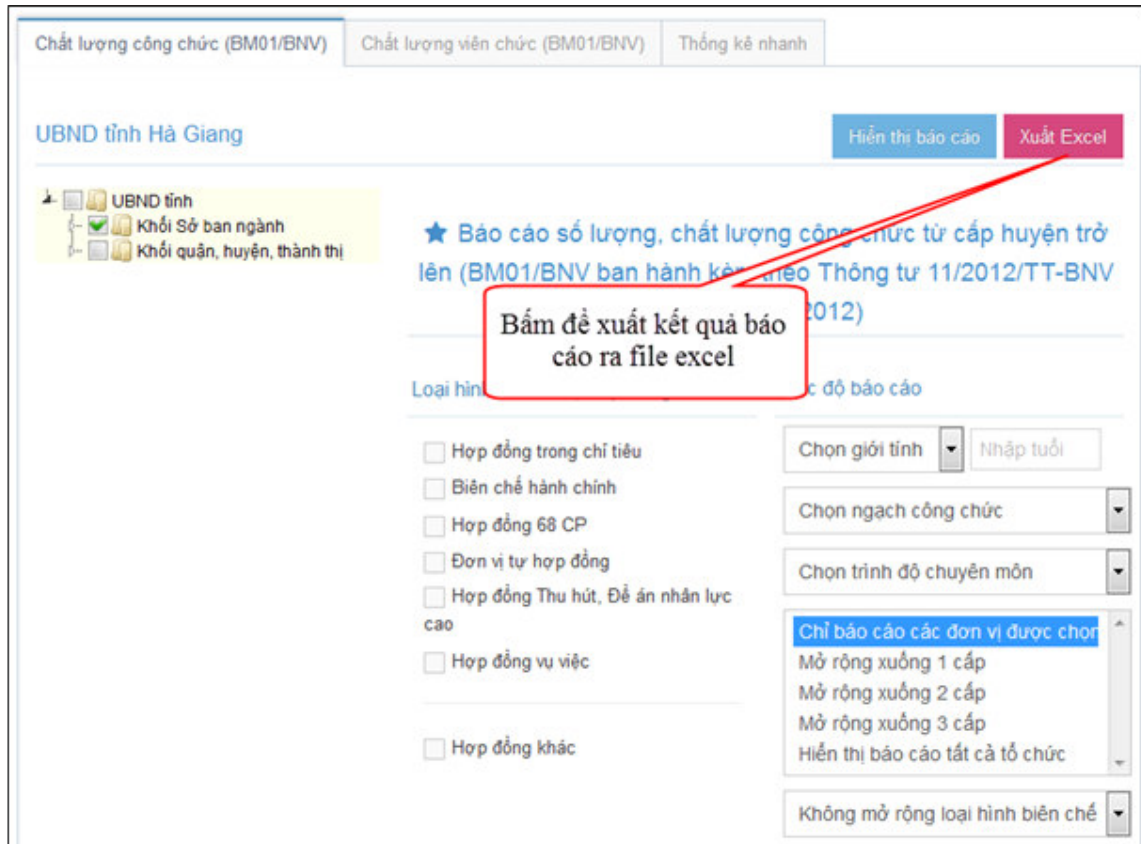
CBTCCS có thể bấm chọn đơn vị, loại hình biên chế, hợp đồng và mức độ báo cáo; sau đó bấm chọn nút “Hiện thị báo cáo” để xem báo cáo.

Hệ thống hiển thị báo cáo như hình bên dưới

Hiện thị nội dung báo cáo													
STT	Tên đơn vị	Tổng số biên chế được giao	Tổng số công chức hiện có	Trong đó				Chia theo ngạch công chức					
				Nữ	Đảng viên	Dân tộc thiểu số	Tôn giáo	Chuyên viên cao cấp & TĐ	Chuyên viên chính & TĐ	Chuyên viên và tương đương	Cán sự và tương đương	Nhân viên	
A	B	1	2	3	4	5	6	7	8	9	10	11	12
1	Sở Nội vụ	0	0	0	0	0	0	0	0	0	0	0	0
1.1	Ban thuộc Sở Nội vụ	0	0	0	0	0	0	0	0	0	0	0	0
1.2	Sở Nội vụ	0	0	0	0	0	0	0	0	0	0	0	0

Hình 4: Hiện thị báo cáo chất lượng công chức

Sau khi có kết quả báo cáo, CBTCCS có thể bấm chọn nút “Xuất Excel” để xuất báo cáo ra file excel.

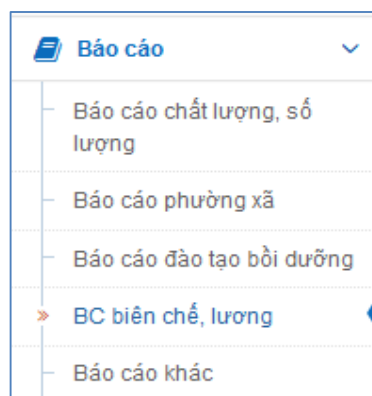


Hình 5: Xuất báo cáo ra tập tin excel

Các báo cáo khác (Báo cáo chất lượng Viên chức, báo cáo thống kê nhanh) hoàn toàn tương tự, CBTCCS có thể bấm chọn từng loại báo cáo trong menu như hình bên dưới để thực hiện các báo cáo.

2 Báo cáo tăng giảm biên chế, báo cáo lương

Để sử dụng chức năng Báo cáo tăng giảm biên chế, CBTCCS kích chọn vào menu “BC biên chế, lương” như hình dưới



Hình 6: Menu báo cáo

Báo cáo tăng giảm biên chế được chia ra làm hai loại, đó là biên chế công chức và biên chế viên chức

2.1 Biên chế công chức

CBTCCS chọn thẻ Biên chế công chức

The screenshot shows the 'Biên chế công chức' (Public Servant Quota) section of the software. At the top, there are tabs for 'Biên chế công chức', 'Biên chế viên chức', and 'Biên chế tiền lương (BM03/BM04/BNV)'. Below the tabs, the user is logged in as 'UBND tỉnh Hà Giang'. There are two buttons: 'Hiện thị báo cáo' (Show Report) and 'Xuất Excel' (Export Excel). A tree view on the left shows the organizational structure: 'UBND tỉnh' (Provincial People's Committee) > 'Khối Sở ban ngành' (Ministry/Department Block) > 'Khối quận, huyện, thành thị' (District/Commune/Urban Block). The main area contains a title: '★ Báo cáo thống kê, tổng hợp số liệu biên chế công chức hiện có trong cơ quan, tổ chức hành chính' (★ Statistical report, summary of public servant quota data currently in the administrative agency/organization). Below this, there are three input fields: 'Thời điểm thiết lập' (Establishment point) with a date of 30/06/2016, 'Giới tính' (Gender) with a dropdown menu set to 'Chọn giới tính', and 'Mức độ báo cáo' (Report level) with a dropdown menu showing options: 'Chỉ báo cáo các đơn vị được chọn' (Only report selected units), 'Mở rộng xuống 1 cấp' (Expand to 1 level), 'Mở rộng xuống 2 cấp' (Expand to 2 levels), 'Mở rộng xuống 3 cấp' (Expand to 3 levels), and 'Hiện thị báo cáo tất cả tổ chức' (Show report for all organizations). At the bottom, there is a button 'Hiện thị nội dung báo cáo' (Show report content).

Hình 7: Giao diện báo cáo tăng giảm biên chế công chức

CBTCCS có thể chọn đơn vị thực hiện báo cáo, thời điểm thiết lập, giới tính, mức độ báo cáo và bấm vào nút Hiện thị báo cáo

This screenshot is identical to the one in Figure 7, but with three red annotations indicating the steps to generate the report: 1. 'Chọn đơn vị báo cáo' (Select reporting unit) points to the organizational tree on the left. 2. 'Chọn các tiêu chí và mức độ báo cáo' (Select criteria and reporting level) points to the 'Thời điểm thiết lập', 'Giới tính', and 'Mức độ báo cáo' input fields. 3. 'Bấm để hiện thị báo cáo' (Click to show report) points to the 'Hiện thị báo cáo' button.

Hình 8: Các bước thiết lập thông tin báo cáo

Khi kết quả xuất hiện, CBTCCS có thể bấm nút Xuất Excel để tải kết quả báo cáo về máy tính.

[Hiện thị báo cáo](#)
[Xuất Excel](#)

★ Báo cáo thống kê, tổng hợp số liệu bị **Bấm để xuất kết quả báo cáo ra excel** công cơ quan, tổ chức hành

Thời điểm thiết lập

30/06/2016
📅

Giới tính

Chọn giới tính
▼

Mức độ báo cáo

Chỉ báo cáo các đơn vị được chọn

Mở rộng xuống 1 cấp

Mở rộng xuống 2 cấp

Mở rộng xuống 3 cấp

Hiện thị báo cáo tất cả tổ chức

Biên chế giao năm 2016			Có mặt đến 30/06/2016			Kế hoạch biên chế năm 2017			Tăng, giảm giữa kế hoạch biên chế năm 2017 so với BC được giao năm 2016					
Biên chế công chức theo chức vụ lãnh đạo	Biên chế công chức theo danh chuyên môn	Hợp đồng theo ND 68/2000 /ND-CP	Tổng số	Biên chế công chức theo chức vụ lãnh đạo	Biên chế công chức theo danh chuyên môn	Hợp đồng theo ND 68/2000 /ND-CP	Tổng số	Biên chế công chức theo chức vụ lãnh đạo	Biên chế công chức theo danh chuyên môn	Hợp đồng theo ND 68/2000 /ND-CP	Tổng số	Biên chế công chức theo chức vụ lãnh đạo	Biên chế công chức theo danh chuyên môn	Hợp đồng theo ND 68/2000 /ND-CP

Hình 9: Kết quả báo cáo và xuất excel

2.2 Biên chế viên chức

CBTCCS có thể chọn thể Biên chế viên chức

The screenshot shows the 'Biên chế viên chức' (Civil Servant Salary Adjustment) tab. On the left is a tree view of organizational units under 'UBND tỉnh Hà Giang'. The main area contains a title '★ Báo cáo thống kê, tổng hợp số liệu biên chế hiện có trong đơn vị sự nghiệp', a date picker set to '30/06/2016', a gender dropdown menu, and a list of reporting levels: 'Chỉ báo cáo các đơn vị được chọn', 'Mở rộng xuống 1 cấp', 'Mở rộng xuống 2 cấp', 'Mở rộng xuống 3 cấp', and 'Hiện thị báo cáo tất cả tổ chức'. Buttons for 'Hiện thị báo cáo' and 'Xuất Excel' are in the top right.

Hình 10: Giao diện báo cáo tăng giảm biên chế viên chức

Sau đó cũng làm tương tự các bước như Biên chế công chức

This screenshot is identical to the previous one but includes three numbered annotations in red boxes with arrows pointing to specific elements: '1. Chọn đơn vị báo cáo' points to the organizational unit tree; '2. Chọn tiêu chí và mức độ báo cáo' points to the reporting level list; '3. Bấm để hiện thị báo cáo' points to the 'Hiện thị báo cáo' button.

Hình 11: Các bước thiết lập thông tin báo cáo

CBTCCS có thể chọn đơn vị thực hiện báo cáo, thời điểm thiết lập, giới tính, mức độ báo cáo và bấm vào nút Hiện thị báo cáo

Biên chế công chức | **Biên chế viên chức** | Biên chế biên lương (BM03/BM04/BM05)

UBND tỉnh Hà Giang

Hiện thị báo cáo | **Xuất Excel**

UBND tỉnh

- Khởi Sở ban ngành
- Khởi quận, huyện, thành thị
- Đơn vị sự nghiệp trực thuộc tỉnh
 - Trường trung cấp KTKT
 - Trung tâm Tư vấn và Xúc tiến đầu tư
 - Đài phát thanh truyền hình
 - Trung tâm dạy nghề phụ nữ
 - Trung tâm dạy nghề và hỗ trợ nông dân
 - Trường Cao đẳng Nghề
 - Ban Quản lý
 - Các Hội đặc thù

★ Báo cáo thống kê, tổng hợp số liệu biên chế hiện có trong đơn vị sự nghiệp

Thời điểm thiết lập: 30/05/2016

Giới tính: Chọn giới tính

Mức độ báo cáo: Chỉ báo cáo các đơn vị được chọn

Mở rộng xuống 1 cấp

Mở rộng xuống 2 cấp

Mở rộng xuống 3 cấp

Hiện thị báo cáo tất cả tổ chức

Hiện thị nội dung báo cáo

STT	Tên đơn vị	Tên cơ quan Quyết định thành lập	Cơ quan quản lý cấp trên trực tiếp	Kinh phí hoạt động	Biên chế giao năm 2016				Có mặt đến 30/05/2016				Kế hoạch biên chế năm 2017				Tăng, giảm giữa kế hoạch biên chế năm 2017 so với BC được giao năm 2016			
					Tổng số	Biên chế công chức	Biên chế viên chức	Hợp đồng theo ND 68	Tổng số	Biên chế công chức	Biên chế viên chức	Hợp đồng theo ND 68	Tổng số	Biên chế công chức	Biên chế viên chức	Hợp đồng theo ND 68	Tổng số	Biên chế công chức	Biên chế viên chức	Hợp đồng theo ND 68
A	B	1	2	3	4	5	6	7	8	9	10	11	12	13	14	15	16	17	18	19
1	Trường trung cấp KTKT	-	-	-	0	0	0	0	0	0	0	0	0	0	0	0	0	0	0	0

Hình 12: Kết quả báo cáo

Khi kết quả xuất hiện, CBTCCS có thể bấm nút “Xuất Excel” để tải kết quả báo cáo về máy tính.

Biên chế công chức | **Biên chế viên chức** | Biên chế biên lương (BM03/BM04/BM05)

UBND tỉnh Hà Giang

Hiện thị báo cáo | **Xuất Excel**

UBND tỉnh

- Khởi Sở ban ngành
- Khởi quận, huyện, thành thị
- Đơn vị sự nghiệp trực thuộc tỉnh
 - Trường trung cấp KTKT
 - Trung tâm Tư vấn và Xúc tiến đầu tư
 - Đài phát thanh truyền hình
 - Trung tâm dạy nghề phụ nữ
 - Trung tâm dạy nghề và hỗ trợ nông dân
 - Trường Cao đẳng Nghề
 - Ban Quản lý
 - Các Hội đặc thù

★ Báo cáo thống kê, tổng

Thời điểm thiết lập: 30/05/2016

Giới tính: Chọn giới tính

Mức độ báo cáo: Chỉ báo cáo các đơn vị được chọn

Mở rộng xuống 1 cấp

Mở rộng xuống 2 cấp

Mở rộng xuống 3 cấp

Hiện thị báo cáo tất cả tổ chức

Bấm để xuất kết quả báo cáo ra excel

Hiện thị nội dung báo cáo

STT	Tên đơn vị	Tên cơ quan Quyết định thành lập	Cơ quan quản lý cấp trên trực tiếp	Kinh phí hoạt động	Biên chế giao năm 2016				Có mặt đến 30/05/2016				Kế hoạch biên chế năm 2017				Tăng, giảm giữa kế hoạch biên chế năm 2017 so với BC được giao năm 2016			
					Tổng số	Biên chế công chức	Biên chế viên chức	Hợp đồng theo ND 68	Tổng số	Biên chế công chức	Biên chế viên chức	Hợp đồng theo ND 68	Tổng số	Biên chế công chức	Biên chế viên chức	Hợp đồng theo ND 68	Tổng số	Biên chế công chức	Biên chế viên chức	Hợp đồng theo ND 68
A	B	1	2	3	4	5	6	7	8	9	10	11	12	13	14	15	16	17	18	19
1	Trường trung cấp KTKT	-	-	-	0	0	0	0	0	0	0	0	0	0	0	0	0	0	0	0

Hình 13: Xuất excel

2.3 Báo cáo lương

Cách sử dụng tương tự báo cáo biên chế công chức, viên chức.

3 Báo cáo phường xã và các báo cáo khác

Cách sử dụng tương tự báo cáo số lượng, chất lượng công chức, viên chức.